



UNIAGRARIA
Fundación Universitaria Agraria
de Colombia

**LA U VERDE
DE COLOMBIA**

CREACIÓN DE CATEGORÍAS



Con un cuestionario se puede realizar evaluaciones de conocimiento, pero para facilitar su administración y actualización se sugiere el uso de categorías.

Las categorías en Moodle funcionan como carpetas y dentro de ellas se colocan las preguntas a las que hace referencia. Estas categorías son del curso, y pueden ser utilizadas por tantos cuestionarios como desee. Es decir, si se tiene una categoría en un curso, se pueden crear varios cuestionarios y tomar preguntas de la misma categoría. De la misma forma, se pueden varias categorías y de allí tomar preguntas para un solo cuestionario.



1

Ingresa al ***Aula Virtual***
virtual.uniagraria.edu.co

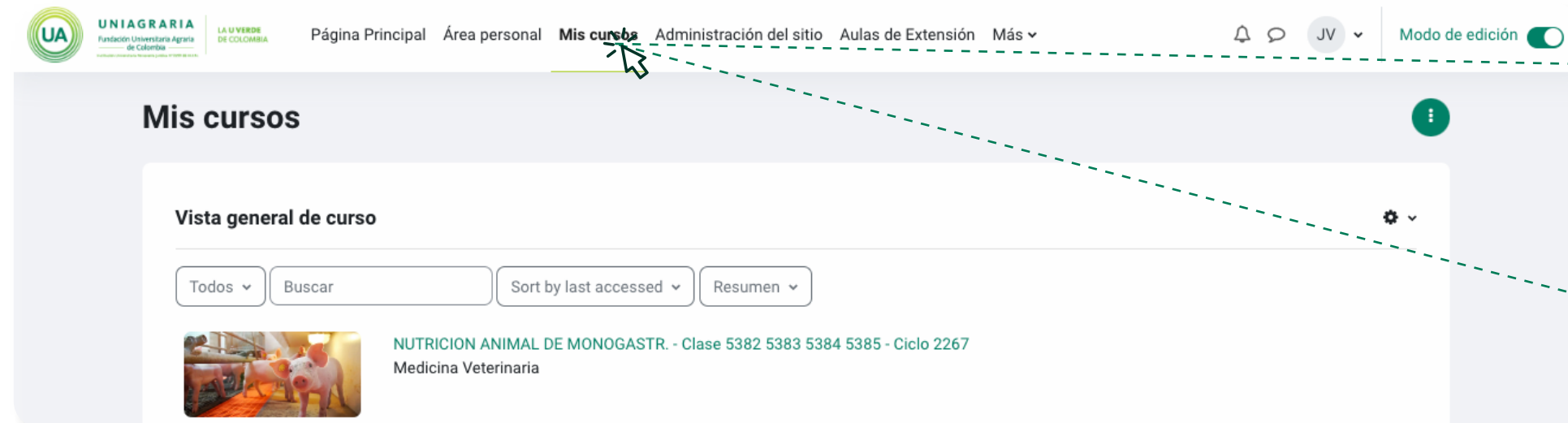


The screenshot shows the login interface for the Uniagraria virtual classroom. At the top, there is a header with the Uniagraria logo (a green circle with 'UA' inside), the text 'UNIAGRARIA Fundación Universitaria Agraria de Colombia', and 'LA U VERDE DE COLOMBIA'. Below the header, there are two input fields: 'Nombre de usuario' and 'Contraseña'. A green button labeled 'Acceder' is positioned below the password field. Underneath the button is a link that says '¿Ha extraviado la contraseña?'. Below this is a light gray button labeled 'Entrar como invitado'. At the bottom left, there is a language selector showing 'Español - Colombia (es_co)' with a dropdown arrow. At the bottom right, there is a link for 'Aviso de Cookies' with a question mark icon.

UA

2

En la parte superior haga clic en
Mis Cursos

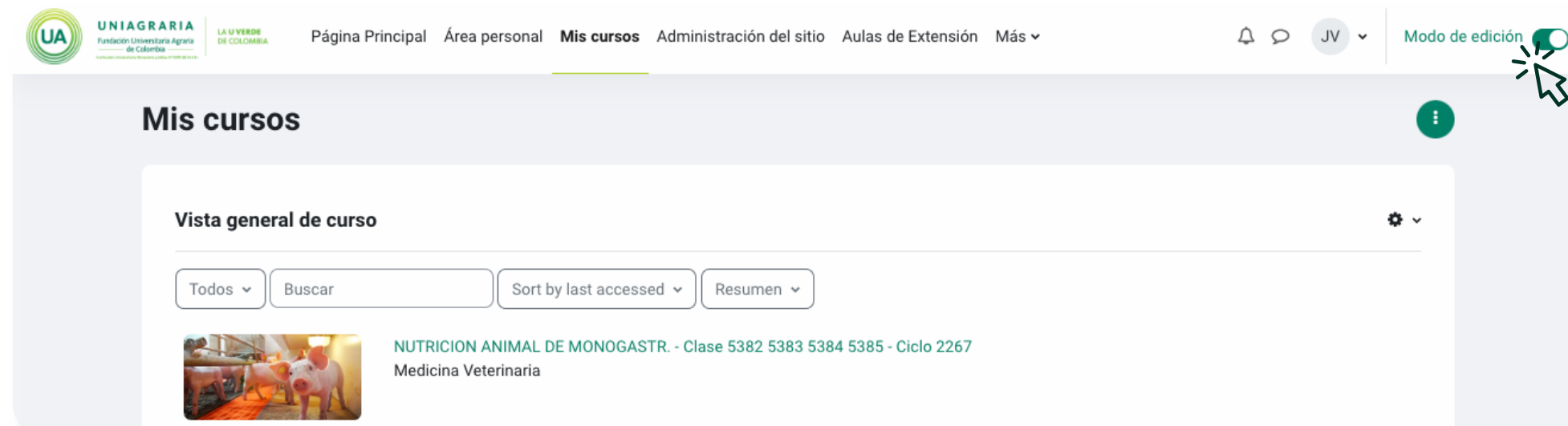


Mis cursos

UA

3

Active la función ***Modo de edición***
y seleccione el curso en el que desea crear el cuestionario.

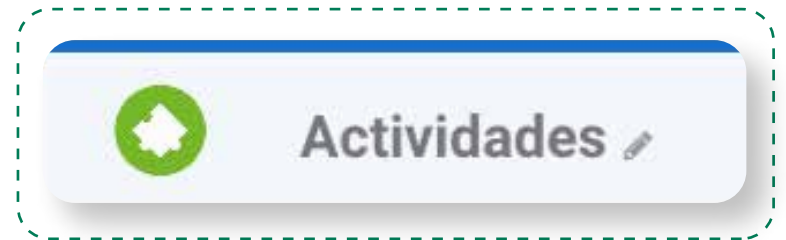
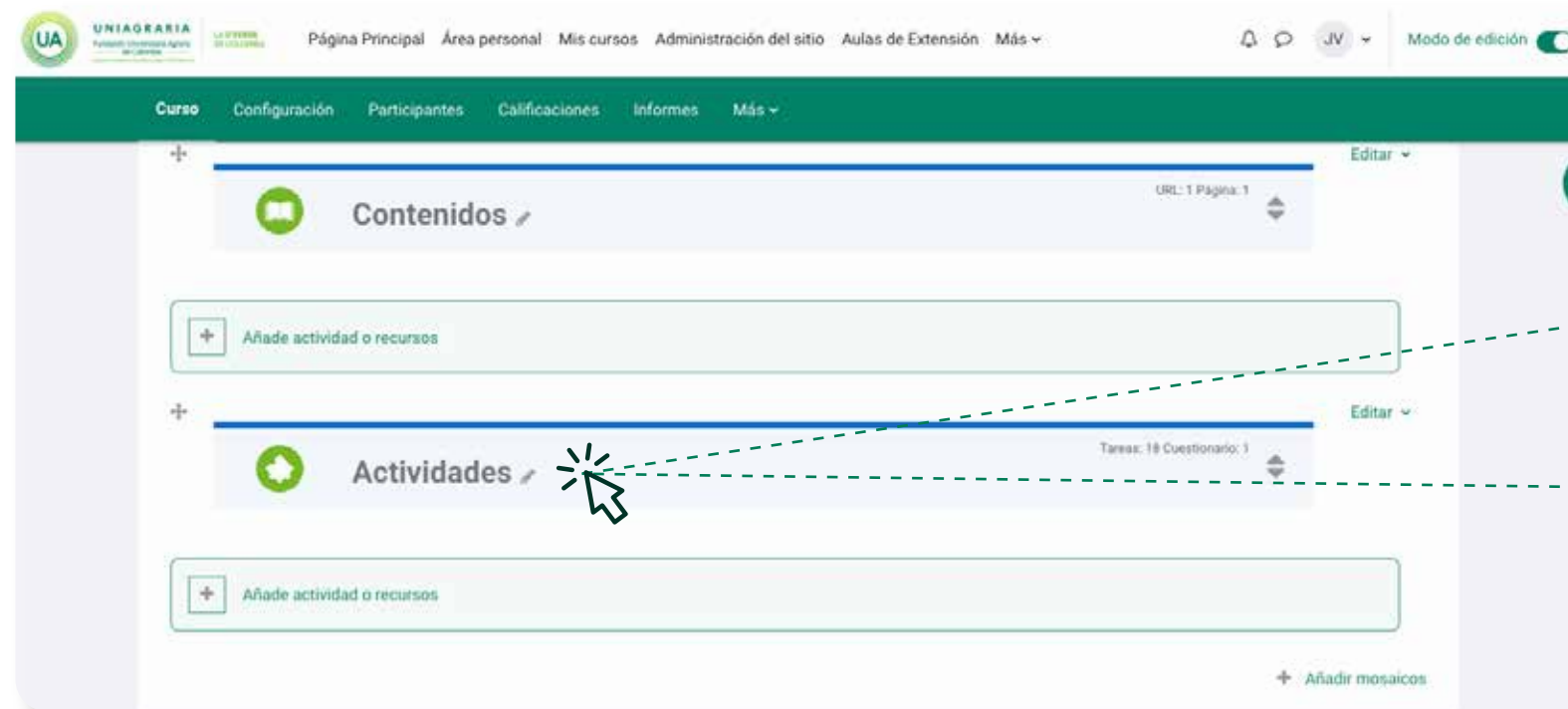


Modo de edición



UA

Seleccione *actividades*



5

De clic en:
Añade actividad o recursos

The screenshot displays the Uniagraria course management interface. At the top, there is a navigation bar with the Uniagraria logo, the text "UNIAGRARIA Fundación Universitaria Agraria de Colombia", and a "LA U VERDE DE COLOMBIA" logo. The navigation menu includes "Página Principal", "Área personal", "Mis cursos", "Administración del sitio", "Aulas de Extensión", and "Más". A user profile icon and a "Modo de edición" toggle are also present. Below the navigation bar, a sub-menu for the selected course includes "Curso", "Configuración", "Participantes", "Calificaciones", "Informes", and "Más". The main content area shows a list of activities, each with a plus icon, a title, and an "Editar" button. The activities are: "Seminario - Resumen", "Taller minerales y vitaminas", "Informe Determinación Extracto Etéreo", "Informe Determinación Fibra cruda y Cenizas totales", "Evaluación No Formal - ENF", "Evaluación Final 60%", and a checked item "1". At the bottom of the list, there is a button with a plus icon and the text "Añade actividad o recursos". A dashed line connects this button to a callout box on the right.

Curso Configuración Participantes Calificaciones Informes Más

+

Seminario - Resumen Editar

+

Taller minerales y vitaminas Editar

+

Informe Determinación Extracto Etéreo Editar

+

Informe Determinación Fibra cruda y Cenizas totales Editar

+

Evaluación No Formal - ENF Editar

+

Evaluación Final 60% Editar

+

1 Editar

+ Añade actividad o recursos

Su progreso ?

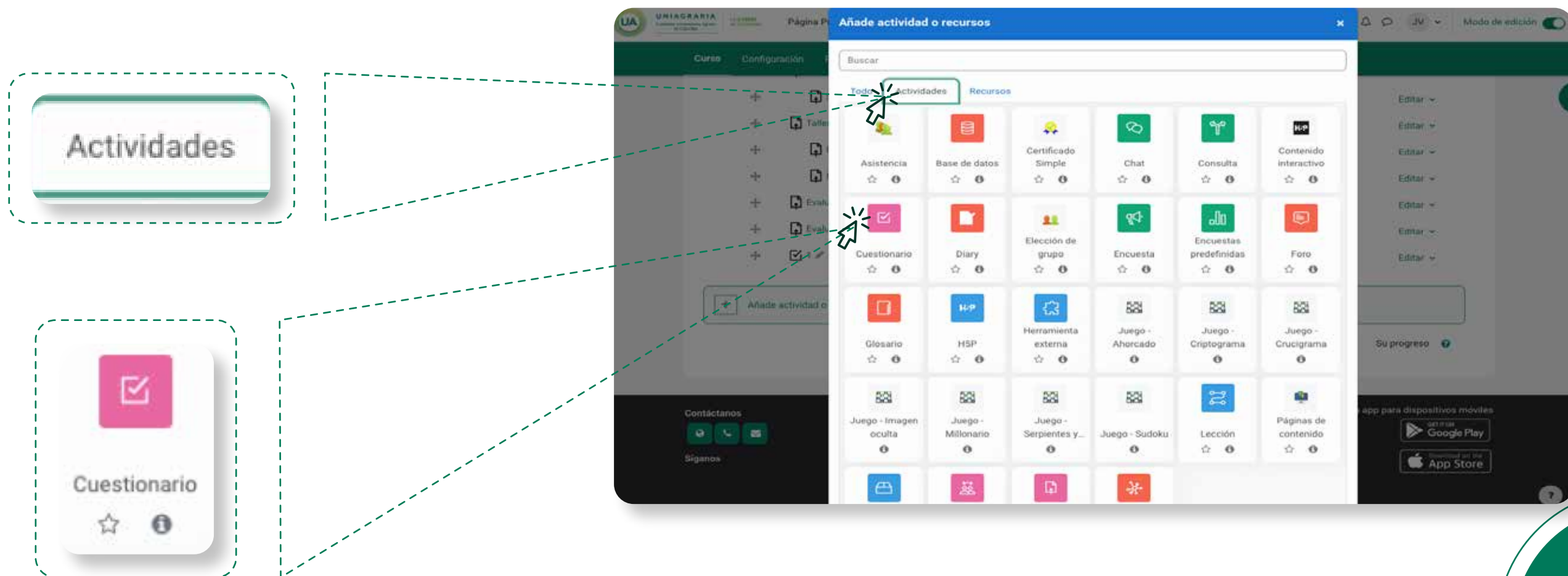


Añade actividad o recursos



En este apartado de clic en actividades, donde podrá elegir diferentes opciones para crear contenidos, entre esos está glosarios, juegos, encuestas, foros, entre otros.

En este caso elegirá **cuestionario**.



Al dar clic en ***categoría***, aparece la información sobre las categorías creadas. Es importante asegurar que la categoría va a ser creada en el curso, si no quedaría visible para otros cursos.

Categoría

Categoría

Por defecto en LCDM 2022 I

The screenshot shows the 'Añadir un nuevo Cuestionario a Actividades' form. The 'General' section is expanded, showing the 'Categoría' dropdown menu. A dashed green box highlights the 'Categoría' dropdown menu, which is currently set to 'Por defecto en LCDM 2022 I'. The form also includes fields for 'Nombre de la pregunta', 'Enunciado de la pregunta', and 'Estado de pregunta'.

Indique el nombre de la pregunta, tratando que sea claro el tipo de preguntas que será ubicadas en la categoría. Por ejemplo, sí las preguntas van a ser sobre un tema específico, intente que quede claro de qué tema se trata o la unidad a la cual pertenece.

Nombre de la pregunta

Nombre de la pregunta



UNIAGRARIA
Fundación Universitaria Agraria
de Colombia

Página Principal Área personal Mis cursos Administración del sitio Aulas de Extensión Más

Curso Configuración Participantes Calificaciones Informes Más

NUTRICION ANIMAL DE MONOGASTR. - Clase 5382 5383 5384 5385 - Ciclo 2267

✓ Añadir un nuevo Cuestionario a Actividades

Expandir todo

General

Categoría

Nombre de la pregunta

Enunciado de la pregunta

Estado de pregunta

Listo

En el espacio de ***enunciado sobre la pregunta***, puede ampliar la descripción sobre cómo se manejará el cuestionario, como por ejemplo: El número de intentos, el tipo de preguntas que se manejaran y el tiempo correspondiente para el cuestionario.

Enunciado de la pregunta

Enunciado de la pregunta



Al bajar por la página encontrará diferentes opciones que usted podrá personalizar según cómo lo requiera.
En este caso veremos dos primordiales.

Temporalización

Calificación

Temporalización

En temporalización podra establecer el inicio, finalización y limite de tiempo del cuestionario.

▼ Temporalización

Abrir cuestionario



18

enero

2023

12

04



☐ Habilitar

Cerrar cuestionario

18

enero

2023

12

04



☐ Habilitar

Límite de tiempo



0

minutos

☐ Habilitar

Cuando el tiempo ha terminado



El envío se realiza automáticamente

Calificación

En **calificación** podrá establecer el porcentaje de nota para el cuestionario, así mismo, también la nota necesaria para aprobar y los intentos permitidos que tiene el estudiante.

✓ Sin categorizar
40%
60%

▼ **Calificación**

Categoría de calificaciones Sin categorizar

Calificación para aprobar

Intentos permitidos 1