



UNIAGRARIA
Fundación Universitaria Agraria
de Colombia

**LA U VERDE
DE COLOMBIA**

PASOS PARA INGRESAR A LAS BASES DE DATOS SUSCRITAS POR UNIAGRARIA



Para acceder a las ***bases de datos académicas*** de Uniagraria, hay dos rutas.

La primera es por medio de las ***Aulas Virtuales***
y la segunda desde la
página principal de Uniagraria.



1

Desde las Aulas Virtuales

Ingresa al **Aula Virtual**
virtual.uniagraria.edu.co

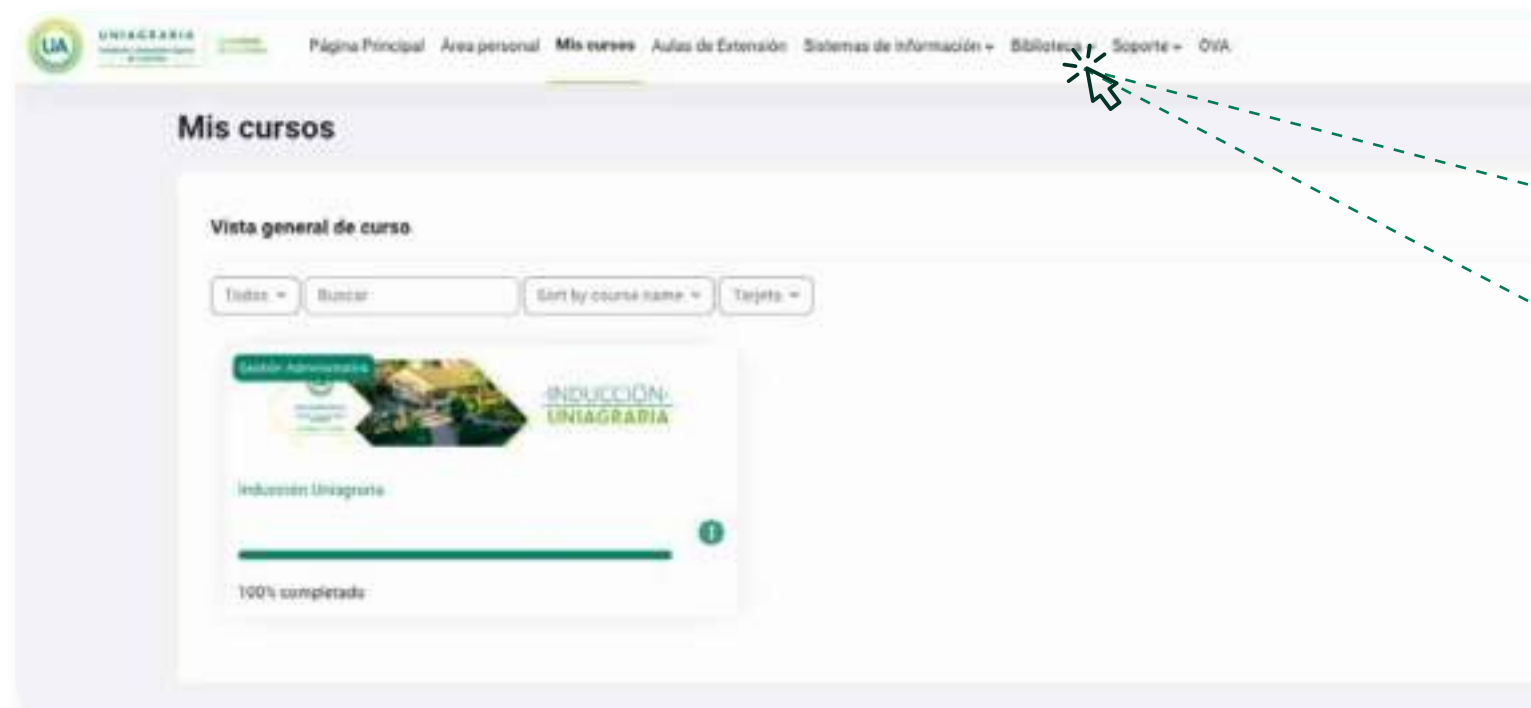


The screenshot shows the login interface for the Uniagraria virtual classroom. At the top, there is a header with the Uniagraria logo (a green circle with 'UA' inside), the text 'UNIAGRARIA Fundación Universitaria Agraria de Colombia', and 'LA U VERDE DE COLOMBIA'. Below the header, there are two input fields: 'Nombre de usuario' and 'Contraseña'. A green button labeled 'Acceder' is positioned below the password field. Underneath the button, there is a link that says '¿Ha extraviado la contraseña?'. Below this, there is a light gray button labeled 'Entrar como invitado'. At the bottom left, there is a language selector showing 'Español - Colombia (es_co)' with a dropdown arrow. At the bottom right, there is a link for 'Aviso de Cookies'.

UA

2

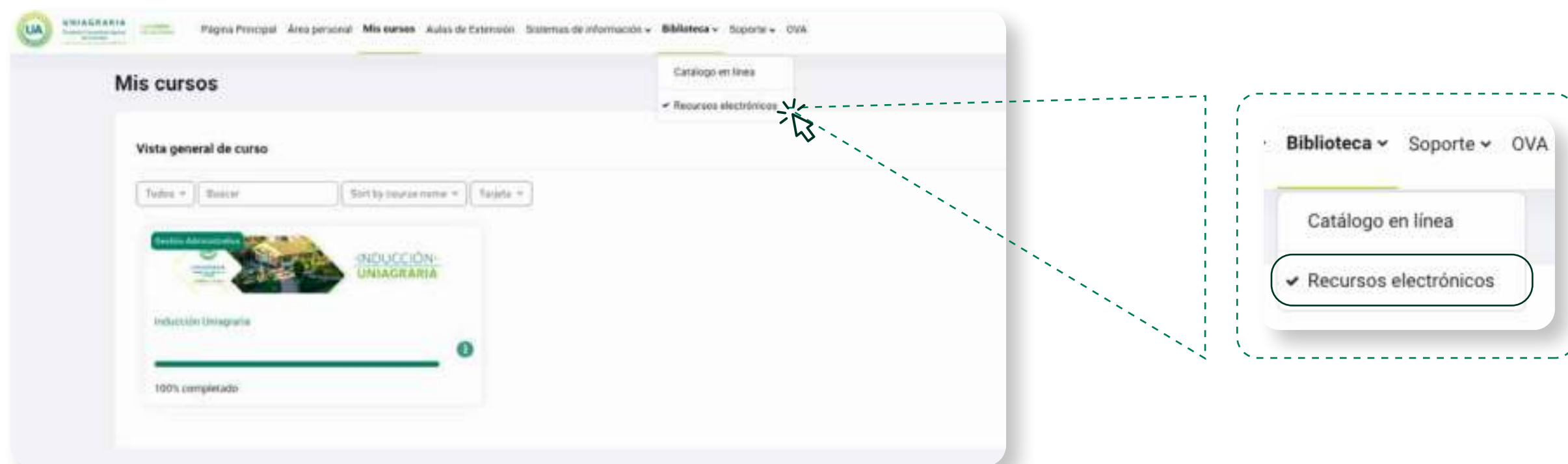
Ir a la pestaña **Biblioteca**



Biblioteca ▾

UA

Dar clic en *Recursos Electrónicos*



4


Diligencie el formato de **logueo** con los datos correspondientes al **correo electrónico** y la **contraseña institucional**.

A screenshot of the Uniagraria login interface. At the top, there is a circular logo with 'UA' inside, followed by the text 'UNIAGRARIA' and 'LA U VERDE DE COLOMBIA'. Below this, the heading 'Inicio de sesión' is displayed in green. Underneath, it says 'Consulta en línea Bases de datos y libros electrónicos'. The login instructions are 'Ingresa con tu correo Institucional' and 'No incluir @uniagraria.edu.co'. There are two input fields: 'usuario' and 'contraseña'. A green button labeled 'Iniciar Sesión' is at the bottom of the form. At the very bottom, it says '© Powered by Referencistas'.

Si no cuenta con uno puede hacer el reporte en: ***soporte.tecnico@uniagraria.edu.co***

UA

Seleccione la **Base de Datos** que desea consultar, dando clic sobre el recuadro.



Desde la página web



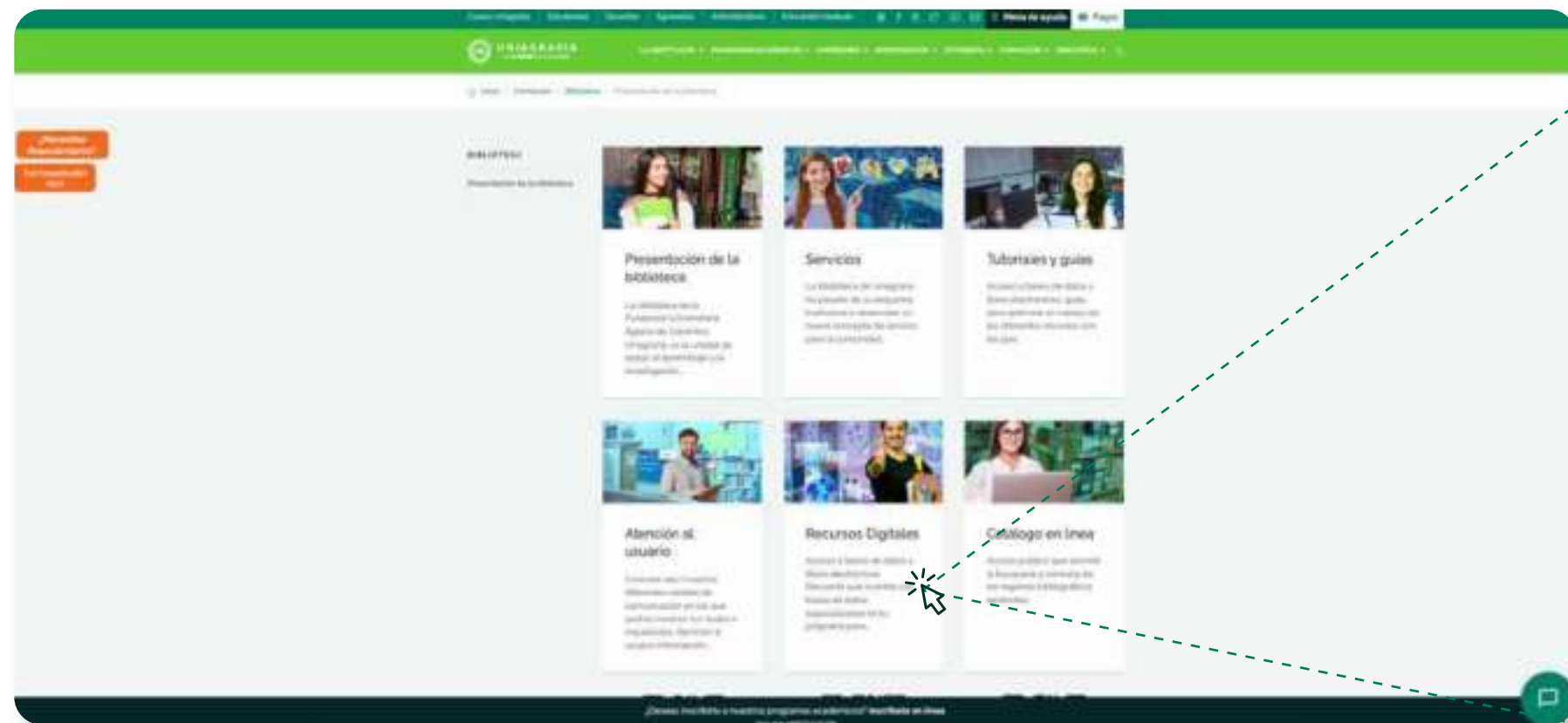
Ir a la pestaña **biblioteca**.



Dar clic en
el apartado **biblioteca**



Seleccione *Recursos Digitales*



Recursos Digitales

Acceso a bases de datos y libros electrónicos.
Recuerda que cuentas con bases de datos especializadas en tu programa para...

De clic en ***ingresa aquí***



Ingresa aquí

5


Diligencie el formato de **logueo** con los datos correspondientes al **correo electrónico** y la **contraseña institucional**.

A screenshot of the Uniagraria login interface. At the top, there is a circular logo with 'UA' inside. Below it, the text 'UNIAGRARIA' is displayed in large, bold, white capital letters, followed by 'LA U VERDE DE COLOMBIA' in smaller white capital letters. The main content area is a white box with a green header 'Inicio de sesión'. Below the header, there is a line of small text: 'Consulta en línea Bases de datos y libros electrónicos'. This is followed by the instruction 'Ingresa con tu correo Institucional' and 'No incluir @uniagraria.edu.co'. There are two input fields: the first is labeled 'usuario' and the second is labeled 'contraseña'. Below these fields is a green button with the text 'Iniciar Sesión'. At the bottom of the white box, there is a small copyright notice: '© Powered by Referencistas'.

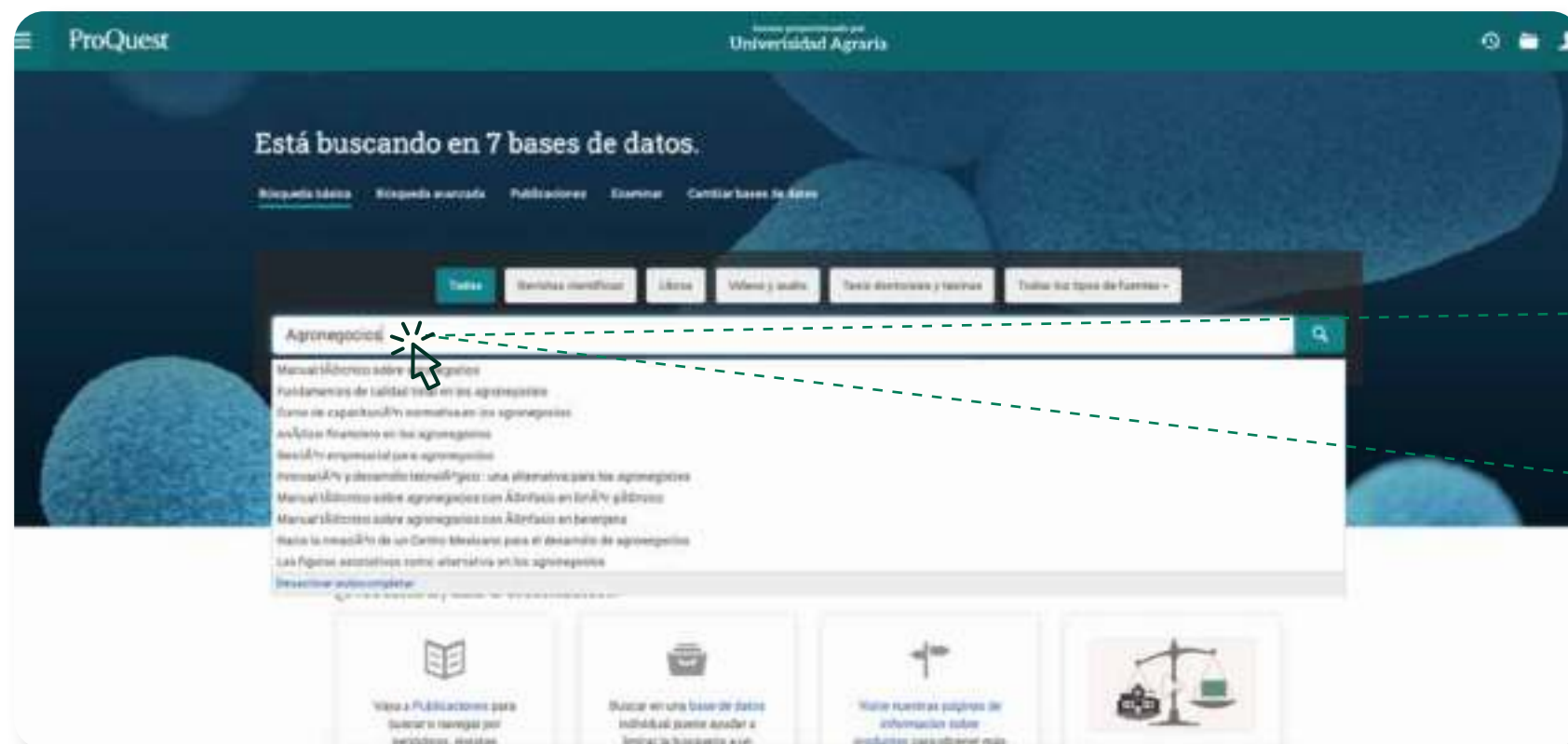
Si no cuenta con uno puede hacer el reporte en: ***soporte.tecnico@uniagraria.edu.co***

UA

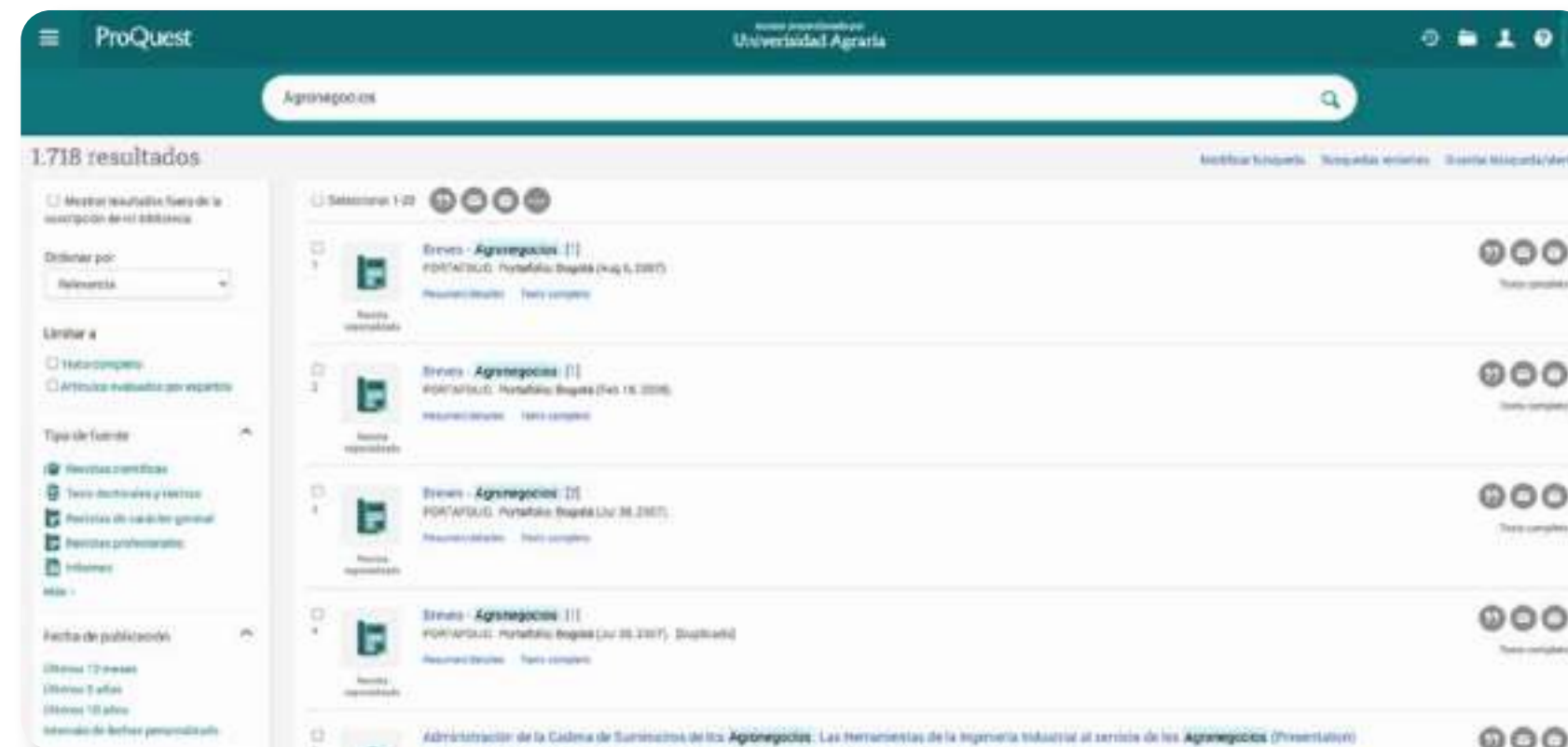
Seleccione la **Base de Datos** que desea consultar, dando clic sobre el recuadro.



Ejemplo de búsqueda en *Proquest*.



Una vez arrojados los resultados de la búsqueda, seleccionar los documentos que se adecuen a la necesidad .



Una vez terminada la consulta, dar clic en
“Cerrar Sesión”

